INFORME SOBRE SINIESTROS 2012

SINIESTROS SEGÚN CLASIFICACIÓN DE VÍCTIMAS

SINIESTROS	DISTRIBUCIÓN PORCENTUAL
Siniestros simples[1]	45,9%
Siniestros con lesionados leves y graves	51,7%
Siniestros con víctimas fatales	2,4%
TOTAL	100%

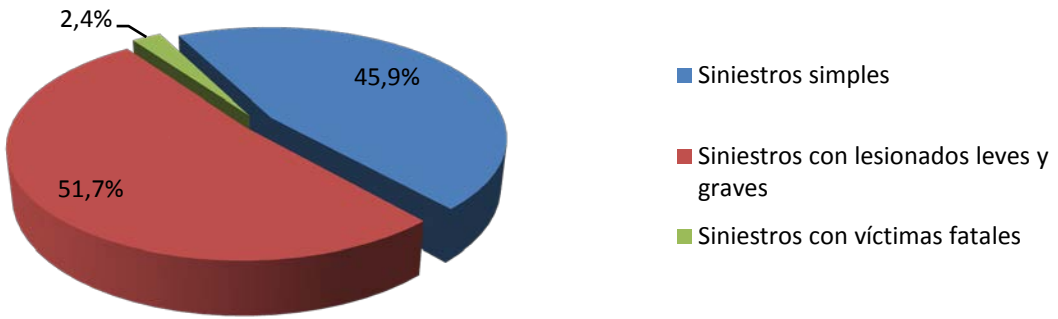

SINIESTROS SEGÚN ZONA

ZONA	SINIESTROS
Urbana/Suburbana	93,0%
No Urbana	7,0%
TOTAL	100%

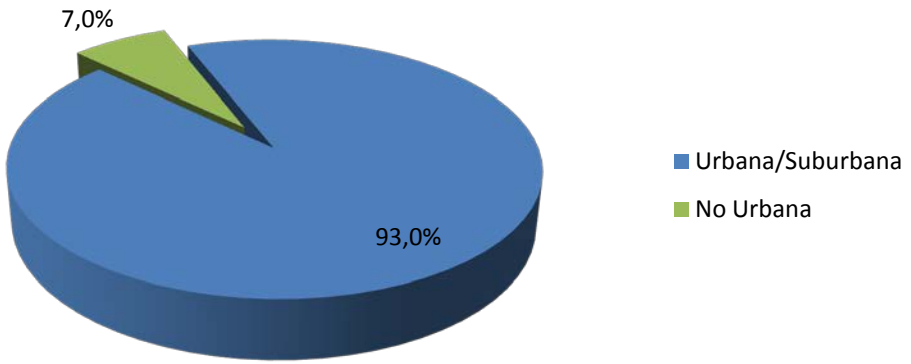

[1] Los siniestros simples son aquellos que no tienen lesionados ni fallecidos.

DATOS PROVISORIOS

SINIESTROS SEGÚN MOMENTO DEL DÍA

MOMENTO DEL DÍA	SINIESTROS
Diurno	70,6%
Nocturno	29,4%
TOTAL	100%

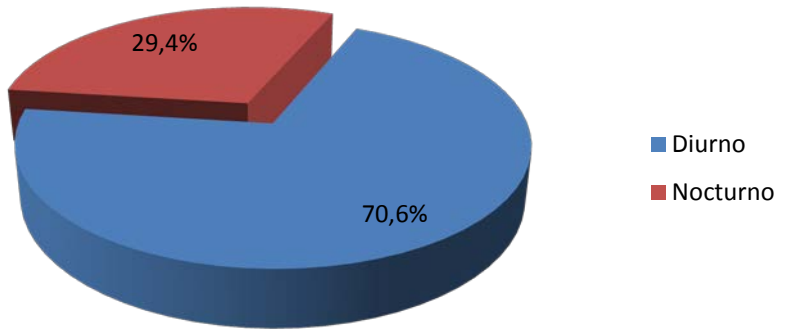

SINIESTROS SEGÚN LUGAR DE LA CALZADA

LUGAR DE LA CALZADA	SINIESTROS
Dentro de calzada	96,4%
Fuera de calzada	3,6%
TOTAL	100%

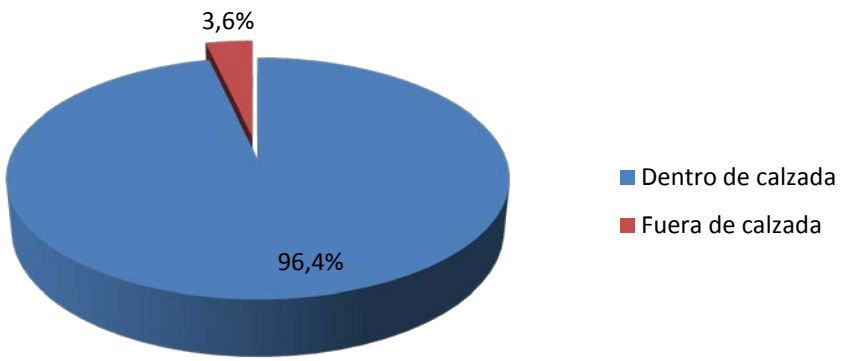

SINIESTROS SEGÚN TIPO

TIPO DE SINIESTRO	DISTRIBUCIÓN PORCENTUAL
Colisión	79,19%
Vuelco	2,68%
Despeñamiento	0,27%
Inmersión	0,04%
Explosión	0,02%
Incendio	0,07%
Caída ocupante	2,45%
Otros	15,23%
Sin datos	0,05%
TOTAL	100%

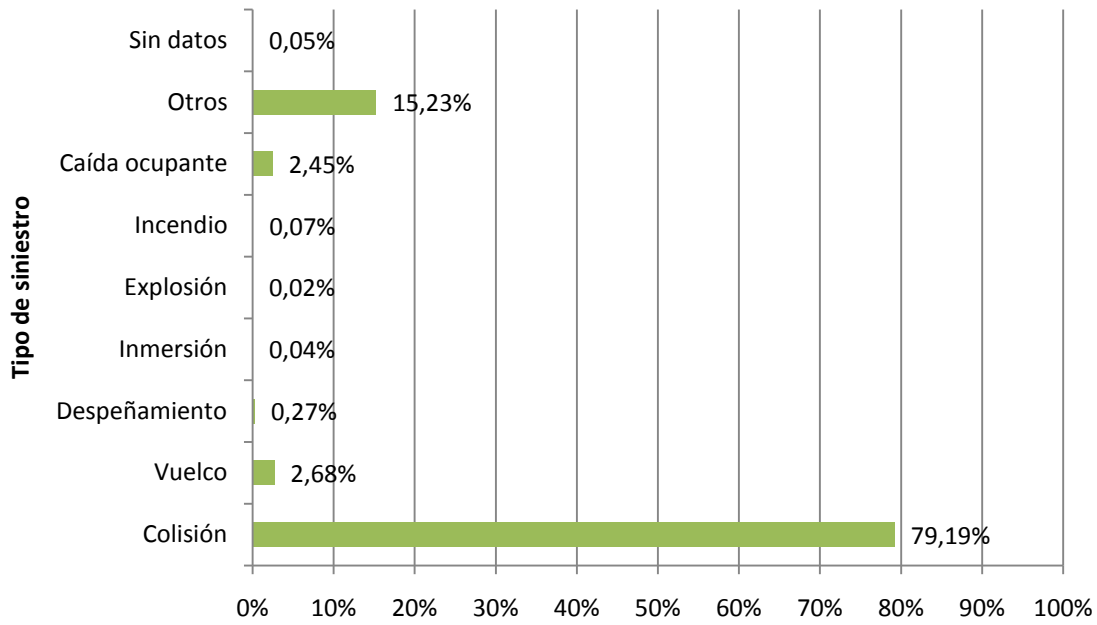

SINIESTROS SEGÚN COLISIÓN

COLISIÓN	SINIESTROS
Vehículo automotor/ vehículo automotor	46,94%
Vehículo automotor/ Motocicleta-ciclomotor	30,27%
Vehículo automotor/trac sangre	2,43%
Vehículo automotor/peatón	4,50%
Motocicleta-ciclomotor/motocicleta-ciclomotor	4,17%
Motocicleta-ciclomotor /trac sangre	0,71%
Motocicleta-ciclomotor /peatón	1,64%
Múltiple	1,85%
Tren	0,06%
Contra objeto fijo	1,70%
Atropello de animal	0,68%
Sin datos	1,74%
Otro	3,32%
TOTAL	100%

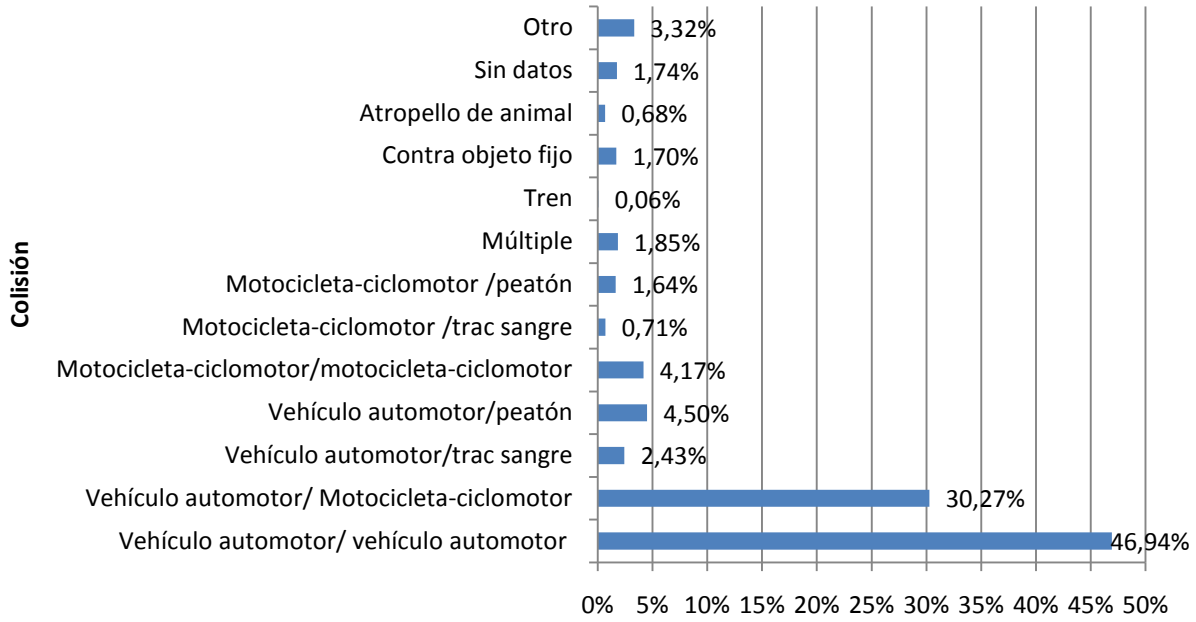

SINIESTROS SEGÚN TIPO DE VÍA

TIPO DE VÍA	SINIESTROS
Calle	60,44%
Avenida	26,87%
Ruta Nacional	7,06%
Ruta Provincial	4,14%
Autovía	0,81%
Autopista	0,31%
Camino de tierra/ripio	0,14%
Puente	0,04%
Sin datos	0,12%
Otros	0,07%
TOTAL	100%

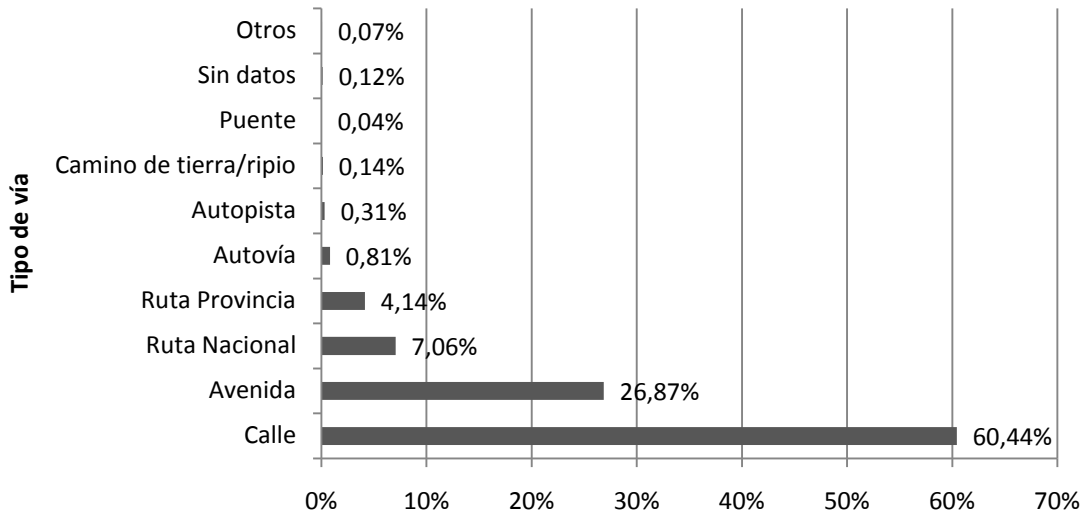

SINIESTROS SEGÚN ESTADO DE LA VÍA

ESTADO DE LA VIA	SINIESTROS
Bueno	73,88%
Con baches	0,83%
Ahuellamiento	0,00%
Mojado	0,00%
Con nieve	0,13%
Con hielo	0,00%
Malo	0,94%
Regular	8,87%
Banquina inutilizable	0,00%
En reparación	0,31%
Resbaladizo	1,43%
Sin datos	12,86%
Otro estado	0,75%
TOTAL	100%

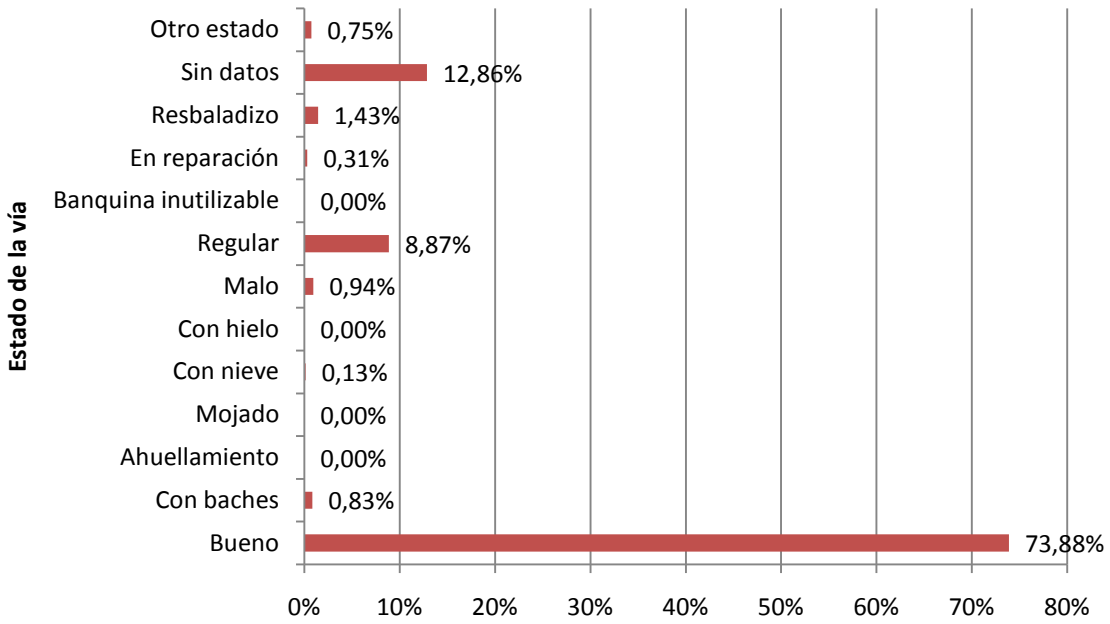

SINIESTROS SEGÚN LUGAR DE LA VÍA

LUGAR DE LA VÍA	SINIESTROS
Recta	38,38%
Curva	3,56%
Semicurva	0,08%
Intersección	51,02%
Rotonda	1,70%
Distribuidor	0,18%
Paso a nivel ff.cc	0,16%
Zona de obra	0,17%
Pendiente	0,00%
Bocacalle	0,00%
Otro	1,17%
Sin datos	3,58%
TOTAL	100%

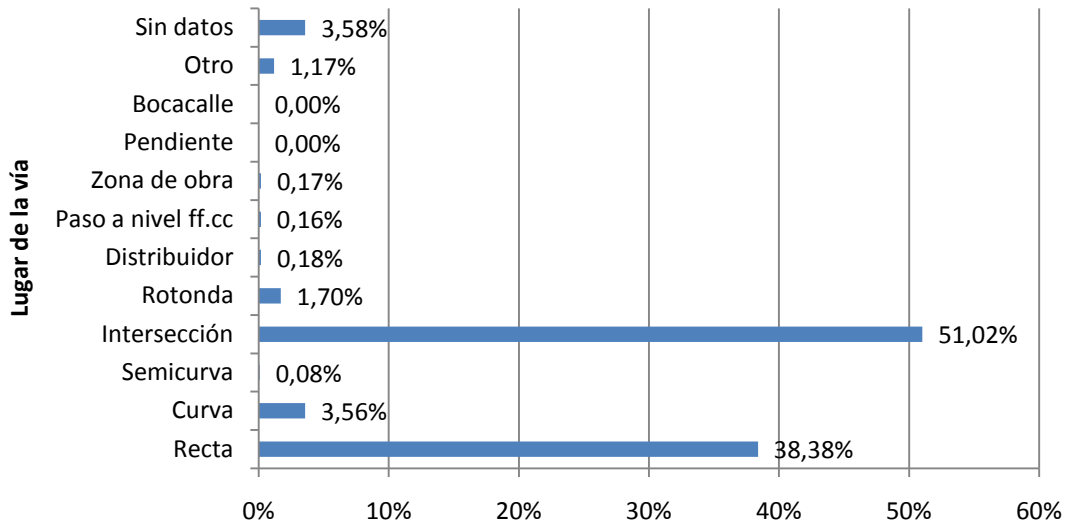

SINIESTROS SEGÚN ESTADO DEL TIEMPO Y VISIBILIDAD

ESTADO DEL TIEMPO Y VISIBILIDAD	SINIESTROS
Buen tiempo	79,36%
Neblina	0,65%
Lluvia o granizo	2,99%
Nieve	0,36%
Humo	0,02%
Polvo	0,03%
Viento fuerte	0,45%
Sin datos	14,30%
Otro	1,83%
TOTAL	100%

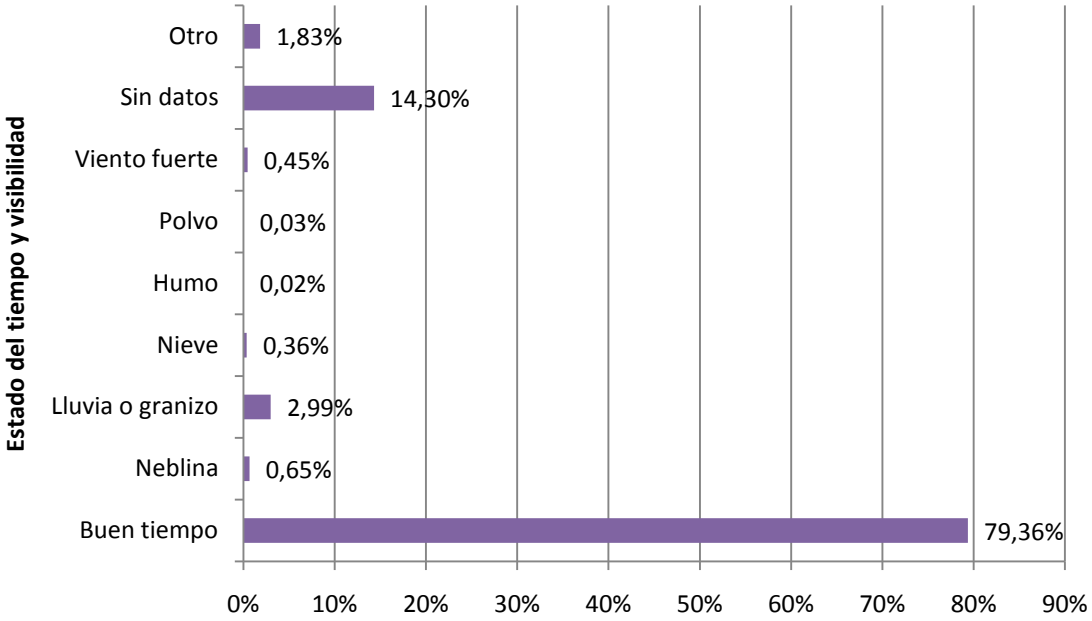

SINIESTROS SEGÚN TIPO DE VEHÍCULO PARTICIPANTE
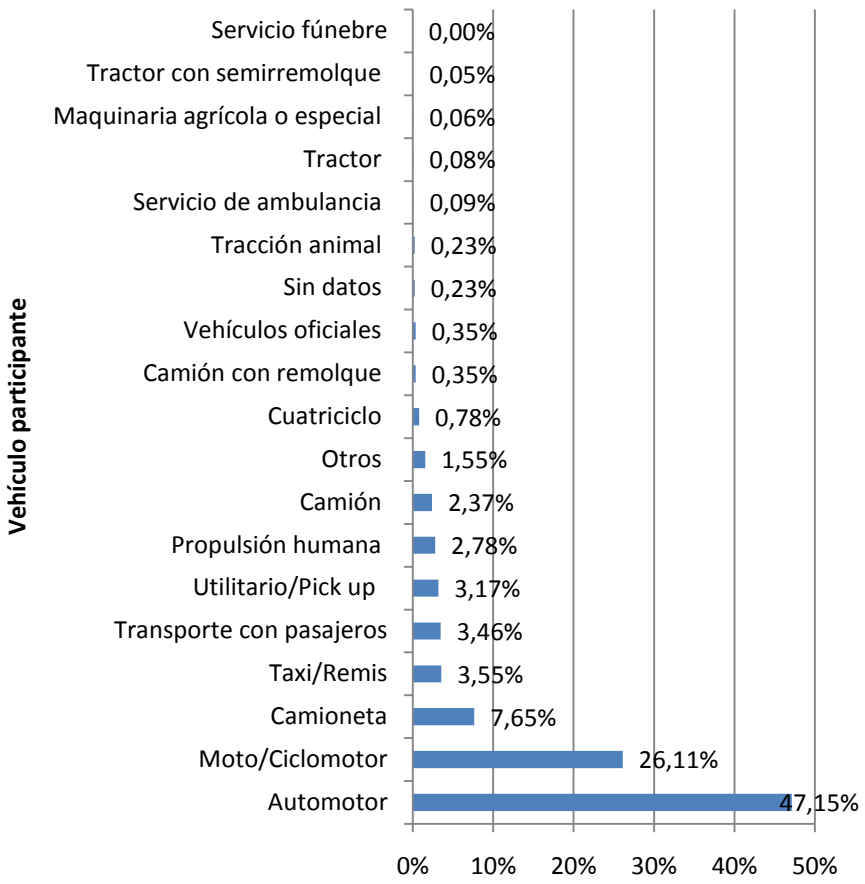
VEHÍCULO PARTICIPANTE	SINIESTROS
Automotor	47,15%
Moto/Ciclomotor	26,11%
Camioneta	7,65%
Taxi/Remis	3,55%
Transporte con pasajeros	3,46%
Utilitario/Pick up	3,17%
Propulsión humana	2,78%
Camión	2,37%
Otros	1,55%
Cuatriciclo	0,78%
Camión con remolque	0,35%
Vehículos oficiales	0,35%
Sin datos	0,23%
Tracción animal	0,23%
Servicio de ambulancia	0,09%
Tractor	0,08%
Maquinaria agrícola o especial	0,06%
Tractor con semirremolque	0,05%
Servicio fúnebre	0,00%
TOTAL	100%